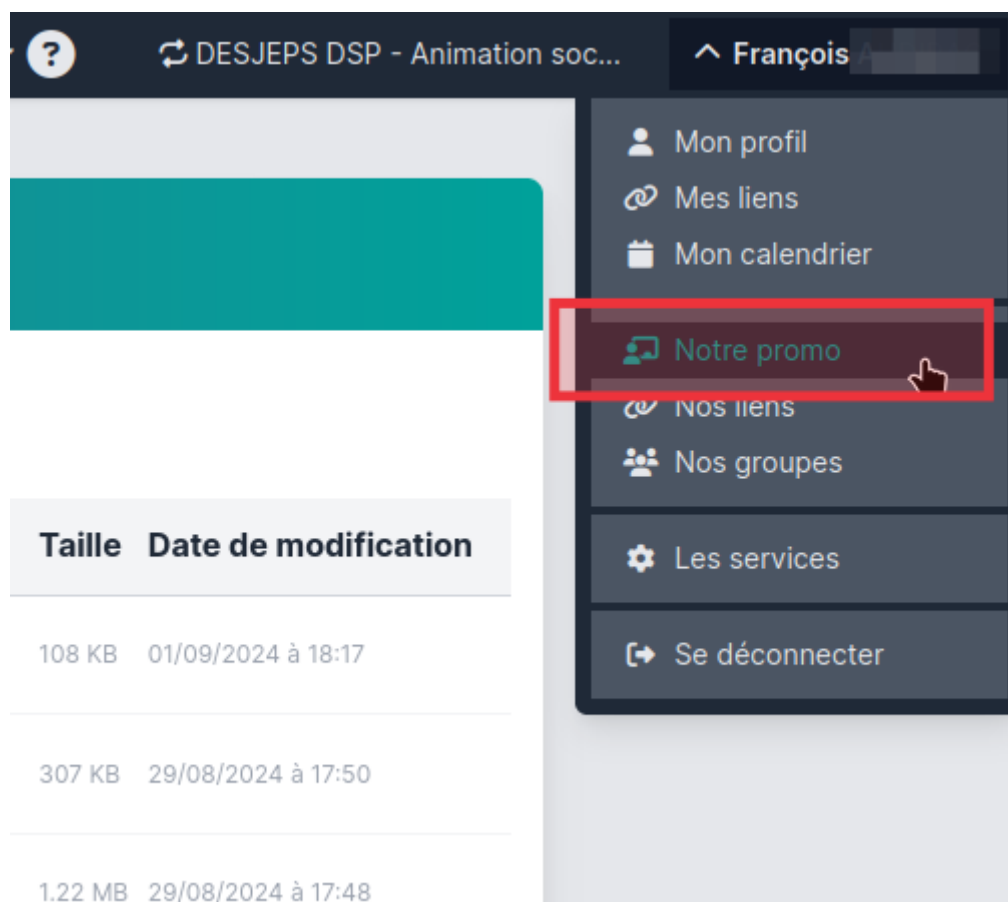


Désactiver des services non souhaités (pads, memos, fiche navette...)















Si vous souhaitez désactiver des services qui ne doivent pas être accessible à vos stagiaires ou à vos tuteurs·rice, ceci peut se faire depuis votre menu Personnel : **Notre Promo**

Vous pourriez avoir besoin de le faire parce que certains services ne vous sont pas utiles ou bien si vous souhaitez les activer ultérieurement.

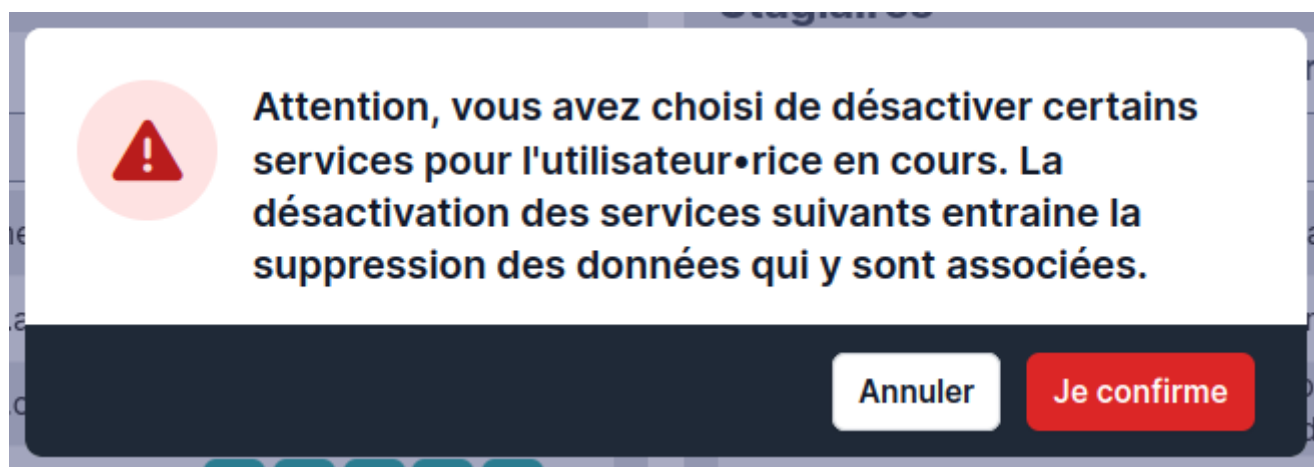


Dans la page qui s'affiche ensuite, vous avez accès à la liste des utilisateurs·rices de votre "promo".

Vous allez pouvoir activer ou désactiver des services pour chaque utilisateur·rice de l'ENF (stagiaires, tuteurs·rices et même formateurs·rices). Il suffit de cliquer sur chaque bouton représentant ce service : visio, memos, cloud, pad, fiche navette...

Stagiaires			Services activés
Nom	Prénom	Courriel	Services
	Perrine	audirac.net@orange.fr	    
	Auriane		    
	Hugo		    
	Manon		    

Attention, la désactivation de certains services entraînera la suppression des objets créés avec ce compte (visio, mémos, pads...). Pour les services comme le Cloud ou les fiches navette, si des documents sont déjà enregistrés, ils seront conservés.



Désactiver un compte stagiaire ou tuteur·rice

Si vous souhaitez désactiver un compte stagiaire ou tuteur·rice ou formateur·rice dans votre espace ENF, vous pouvez désactiver l'ensemble des services pour son compte. Une fois fait, ils ne verront plus que :

- Le Calendrier
- Mes liens

- Nos liens

Exemple d'un compte désactivé

Stagiaires				
Nom	Prénom	Courriel	Services	
	Romain	fr		
	David			
	Benjamin		Exemple d'un compte désactivé manuellement	
	Richard			

Revision #5

Created 1 September 2024 18:57:59 by François Audirac

Updated 8 January 2025 16:35:01 by François Audirac